

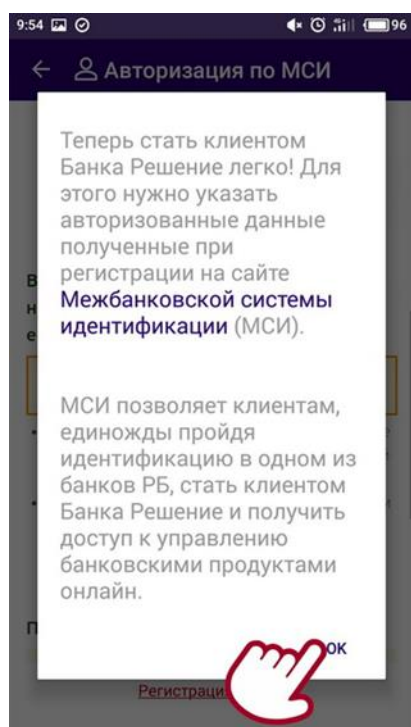
Как зарегистрироваться в Мобильном банке

Скачиваем мобильное приложение Банк Решение из [Google Play](#) или [App Store](#).

1. Открываем приложение и нажимаем «Новый клиент».



2. Нажимаем «ОК» и проходим регистрацию через межбанковскую систему идентификации (МСИ).



3. Вводим идентификационный (личный) номер из паспорта и телефон. На указанный телефонный номер придет одноразовый пароль. Нажимаем «Войти».

← Авторизация по МСИ

АУТЕНТИФИКАЦИЯ В МСИ

для входа в информационную систему:
ЗАО "Банк "Решение"
Код услуги:
1568895409336c8b3cadb93968083

Введите идентификационный (личный) номер

1111111A111AA1

Идентификационный (личный) номер в формате 1111111A111AA1, используя числа и латинский алфавит в верхнем регистре (заглавными)

Введите номер телефона

+375XXXXXXXX

ВОЙТИ ОТМЕНИТЬ

4. Вводим полученный одноразовый пароль.

Нажимаем «Войти».

← Авторизация по МСИ

Код услуги:
1568895409336c8b3cadb93968083

Введите идентификационный (личный) номер

Идентификационный (личный) номер в формате 1111111A111AA1, используя числа и латинский алфавит в верхнем регистре (заглавными)

Введите номер телефона

Введите одноразовый пароль

Одноразовый пароль отправлен на ваш номер

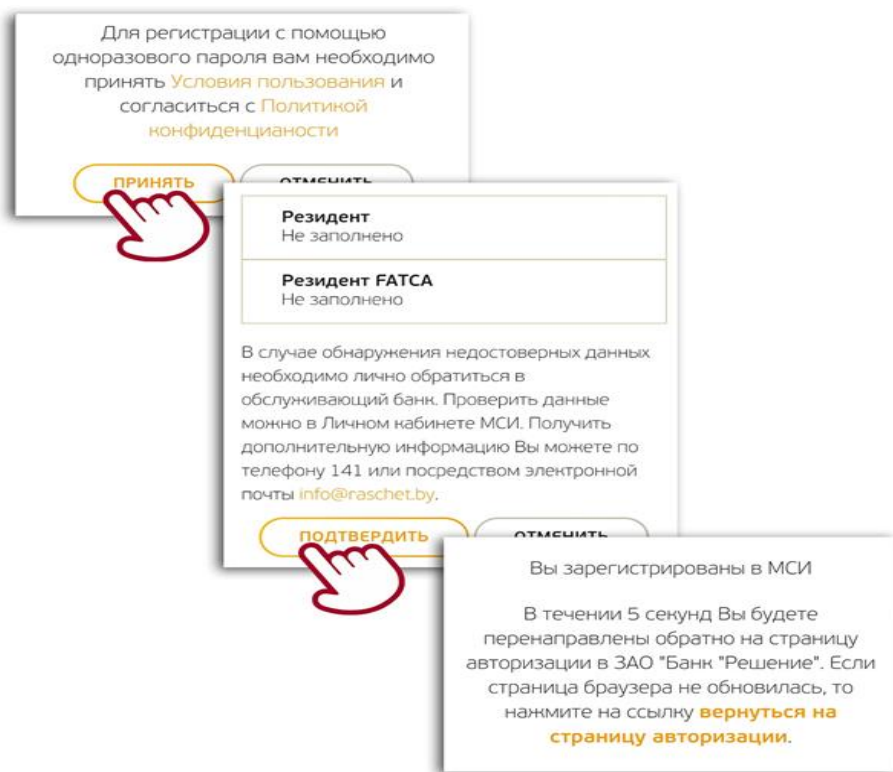
ВОЙТИ ОТМЕНИТЬ

Если вы ранее были зарегистрированы в МСИ, вы будете направлены в Мобильное приложение (Пункт 6).

Если вы ранее не были зарегистрированы в МСИ, принимаем условия пользования и соглашаемся с политикой конфиденциальности.

5. Нажимаем «Принять».

Подтверждаем, что не являемся резидентом FATCA.



После успешного прохождения регистрации в МСИ вы будете направлены в мобильное приложение.

6. Придумываем логин и пароль для вашего аккаунта, придумываем платежный пароль.

←

Регистрация

Введите логин

login1

Минимум 6 символов, максимум 20. Пробелы не допускаются

Задайте пароль

Должен содержать не менее 8 и не более 20 символов, минимум 2 латинские буквы разного регистра, 1 цифру, 1 специальный символ (@# \$;%*&+=*!,<>_"/?[]'{}~), не должен содержать логин

Повторите пароль

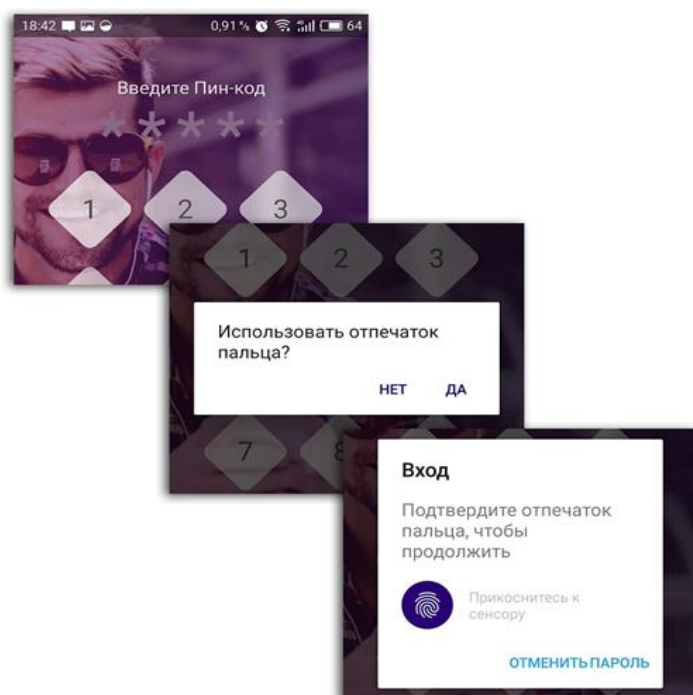
Задайте платежный пароль

Должен содержать не менее 8 и не более 20 символов, минимум 2 латинские буквы разного регистра, 1 цифру, 1 специальный символ (@# \$;%*&+=*!,<>_"/?[]'{}~), не должен содержать логин

Повторите платежный пароль

7. Вводим SMS-код и соглашаемся с условиями договора.

Нажимаем «Приступить к работе».



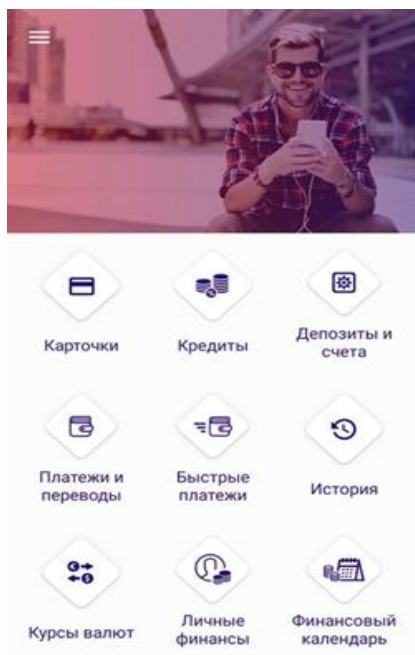
Создаем ПИН-код для входа в мобильное приложение.

Придумываем и вводим ПИН-код. Он понадобится для каждого входа в приложение.

Если телефон поддерживает функцию распознавания отпечатков пальца, нажимаем «Да».

Прикладываем палец к сенсору для подтверждения.

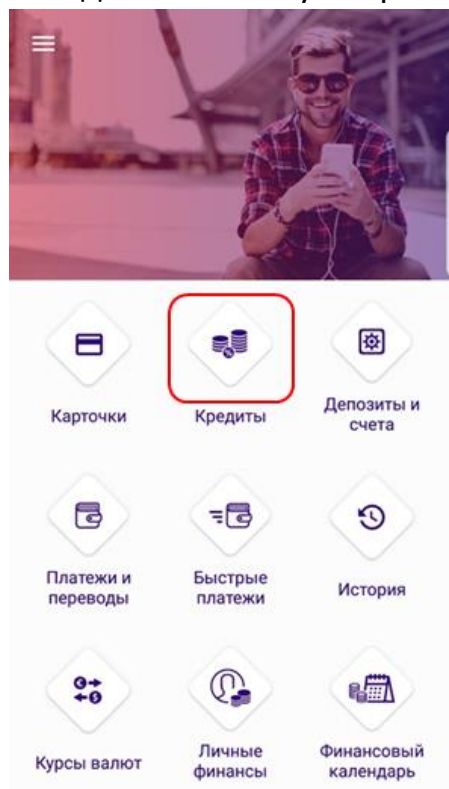
8. Пользуемся мобильным приложением.



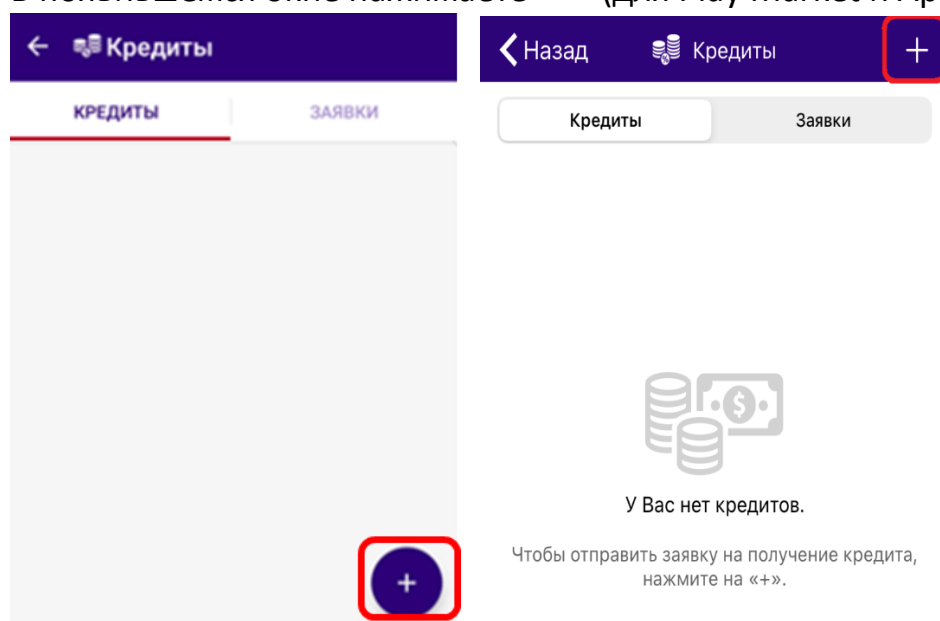
Как оформить заявку в Мобильном Банке

После выбора товара или услуги и заведении заявки Партнером Банка в ПО, заходим в приложение Мобильный Банк ЗАО «Банк «Решение» - далее по тексту МБ (в случае отсутствия МБ смотри инструкцию выше):

1. Заходите на главную страницу МБ, выбираете вкладку «Кредиты»



2. В появившемся окне нажимаете «+» (для Play Market и App Store)



3. Выбираете строку «Товарный кредит»

← Кредиты

Выберите кредит, который хотите оформить

ВИДЫ ПРОДУКТОВ

Овердрафтный кредит >

Товарный кредит >

Виртуальная карта >

4. В открывшемся окне появится информация по заявке: номер заявки, дата регистрации, вид кредита, сумма кредита и срок кредита. Если вся информация указана верно, подтверждаете номер заявки, поставив отметку рядом с номером и нажав кнопку «Далее».

← Кредиты

ВЫБОР ЗАЯВКИ

☒ 101

Дата регистрации: 27.07.2021
Вид договора: Приятные покупки NEW online 36 мес.
Запрашиваемая сумма: 550
Срок кредита: 36

ДАЛЕЕ

5. В открывшемся окне у Вас появится информация по Вашей заявке в развернутом виде. Проверяете всю указанную информацию и нажимаете кнопку «Далее».

← Кредиты

ДЕТАЛИЗАЦИЯ ЗАЯВКИ

Номер заявки
1042

Дата регистрации
25.06.2021

Вид договора
Акционный online 6 мес.

Запрашиваемая сумма
341

Сумма собственных средств

Срок кредита
6

Наименование имущества
мультиварка

Количество
1

Стоимость
341

ДАЛЕЕ

6. Заполняете персональные данные: документ удостоверяющий личность, место регистрации, т.е. все пустые графы, которые остались незаполненными (в случае, если есть выпадающий список, выбираете данные из предложенных вариантов), подтверждаете корректность данных и выражаете согласие на получение информации из информационных ресурсов, смещая бегунки вправо, вводите платежный пароль, который задавали при регистрации в МБ и нажимаете кнопку «Далее».

← Кредиты

ПЕРСОНАЛЬНЫЕ ДАННЫЕ ЗАЯВИТЕЛЯ

Фамилия
Капчик

Имя
Наталья

Отчество
Вячеславовна

Мобильный телефон
3167061567 М

ДОКУМЕНТ, УДОСТОВЕРЯЮЩИЙ ЛИЧНОСТЬ

Номер документа
1 4401 2

Дата документа
18.08.2014

Срок действия документа
18.08.2020г.

Орган выдавший документ
Могилёвская обл. Р.У.Д. г.Минска

МЕСТО РЕГИСТРАЦИИ

Тип населённого пункта
Город

Наименование населенного пункта
МИНСК

Наименование улицы
Р.У.Д. г.Минска

Дом
18

Корпус

Квартира
2

ПОДТВЕРЖДАЮ КОРРЕКТНОСТЬ И АКТУАЛЬНОСТЬ КЛИЕНТСКИХ ДАННЫХ ☒

ВЫРАЖАЮ СОГЛАСИЕ НА ИСПОЛЬЗОВАНИЕ АНАЛОГА СОБСТВЕННОРУЧНОЙ ПОДПИСИ ☒

ПРЕДОСТАВЛЕНИЕ ИНФОРМАЦИИ ИЗ ИНФОРМАЦИОННЫХ РЕСУРСОВ И КРЕДИТНОГО ОТЧЁТА

Платежный пароль*

ДАЛЕЕ

7. Заполняете те графы в которых отсутствует информация (в случае, если есть выпадающий список, выбираете данные из предложенных вариантов):

- место жительства,
- контактные данные (рабочий телефон),
- сведения о Доходах (среднемесячный доход за 3 последних месяца), путем нажатия на клавишу «Добавить», после чего появятся две строки: вид доходов, который выбирается из выпадающего списка и ежемесячная сумма, которая прописывается руками. В случае, если у Вас несколько статей доходов, нажимаете повторно клавишу «Добавить» и заполняете данные
- сведения о Расходах (сумму платежей по кредитам и иное, если имеется) заполняется аналогично Доходам,
- сведения о месте работы,
- адрес места работы,
- дополнительную информацию.

Проверяете сведения о кредите (запрашиваемая сумма и срок кредита), вводите платежный пароль, нажимаете на клавишу «Создать заявку».

The image shows a mobile application interface for applying for a loan. The main screen is titled 'Кредиты' (Credits) and contains several sections, each with a red box highlighting its title:

- МЕСТО ЖИТЕЛЬСТВА** (Place of Residence): Includes fields for 'Область (РБ)*' (Region), 'г. Минск' (City), 'Район' (District), 'Тип населённого пункта*' (Type of populated point), 'Город' (City), 'Населённый пункт*' (Populated point), 'МИНСК' (Minsk), 'Тип улицы' (Type of street), 'Улица' (Street), 'Наименование улицы' (Name of the street), 'Рафиева' (Rafieva), 'Дом' (House), 'Корпус' (Corridor), 'Квартира' (Apartment), and '3'.
- КОНТАКТНЫЕ ДАННЫЕ ЗАЯВИТЕЛЯ** (Applicant's Contact Information): Includes 'Телефонный номер' (Phone number) and '2 523'.
- СВЕДЕНИЯ О ДОХОДАХ** (Income Information): Includes a 'ДОБАВИТЬ' (Add) button.
- СВЕДЕНИЯ О РАСХОДАХ** (Expenditure Information): Includes a 'ДОБАВИТЬ' (Add) button.

A callout box on the right, titled 'СВЕДЕНИЯ О ДОХОДАХ' (Income Information), shows a detailed view of this section with the following elements:

- Вид дохода*** (Type of income): A dropdown menu.
- Ежемесячная сумма*** (Monthly sum): A text input field.
- УДАЛИТЬ** (Delete): A button.
- ДОБАВИТЬ** (Add): A button.

СВЕДЕНИЯ О МЕСТЕ РАБОТЫ

Место работы*

ЗАО «АВТОРЕСНИ»

Сфера деятельности*

Категория должности*

Должность*

Главный специалист

Дата приёма на работу*

20-1-18

АДРЕС МЕСТА РАБОТЫ

Область (РБ)*

Район

Тип населённого пункта*

Населённый пункт*

Тип улицы

Наименование улицы

Дом

ДОПОЛНИТЕЛЬНАЯ ИНФОРМАЦИЯ

Семейное положение*

Количество иждивенцев*

Образование*

СВЕДЕНИЯ О КРЕДИТЕ

Запрашиваемая сумма*

550

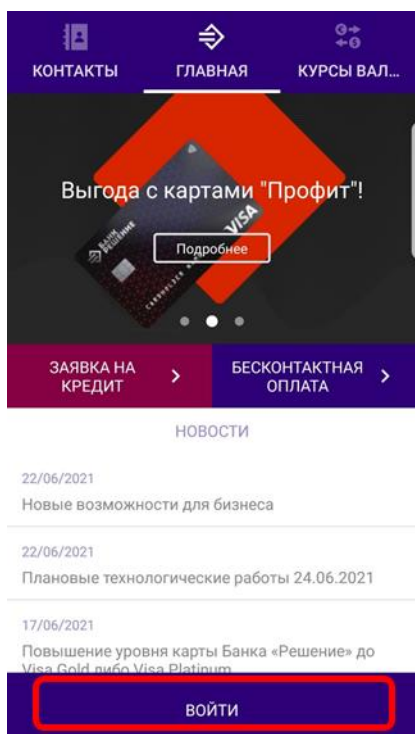
Срок кредита, мес*

36

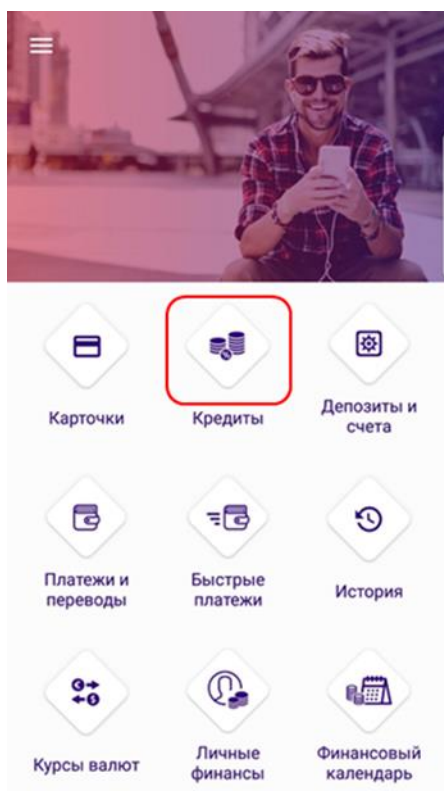
Платежный пароль*

СОЗДАТЬ ЗАЯВКУ

8. После получения информации от Партнера любым доступным способом (звонок по телефону, СМС или прочее) о получении кредита, и поставки товара/услуги, Вам необходимо зайти в приложение «Мобильный Банк».



9. Нажимаете «Кредиты»



10. Выбираете вкладку «Заявки», делаете отметку возле даты регистрации заявки и нажимаем кнопку «Выбрать заявку»

← Кредиты

КРЕДИТЫ **ЗАЯВКИ**

ЗАЯВКИ, ЗАРЕГИСТРИРОВАННЫЕ КЛИЕНТОМ ОНЛАЙН

☒ Дата регистрации заявки: 25.06.2021

Наименование продукта: Акция online 6 мес.
Запрашиваемая сумма: 341
Статус заявки: На рассмотрении

ВЫБРАТЬ ЗАЯВКУ

11. Проверяем корректность отображенных данных о заявке и в случае согласия нажимаем кнопку «Оформить кредит»

← Кредиты

ЗАЯВКА НА КРЕДИТ

Дата регистрации заявки
25.06.2021

Наименование продукта
Акция online 6 мес.

Запрашиваемая сумма
341

Утвержденная сумма
341

Статус заявки
Утверждена

ОФОРМИТЬ КРЕДИТ

ОТМЕНИТЬ ЗАЯВКУ

12. Скачиваете и знакомитесь с условиями кредитования, смещая бегунок вправо, подтверждаете, что ознакомлены с условиями кредитования, вводите платежный пароль, нажимаем кнопку «Далее»

← Кредиты

ПОДТВЕРЖДЕНИЕ УСЛОВИЙ КРЕДИТОВАНИЯ

ПРОСИМ СКАЧАТЬ И ОЗНАКОМИТЬСЯ С УСЛОВИЯМИ КРЕДИТОВАНИЯ

[ПГП26CF_123038_11224_2936_2.PDF](#)

С ИНФОРМАЦИЕЙ ОБ УСЛОВИЯХ КРЕДИТОВАНИЯ ОЗНАКОМЛЕН(-НА) И СОГЛАСЕН(-НА) ☒

Платежный пароль*

ДАЛЕЕ

13. Скачиваете и знакомитесь с условиями кредитного договора, смещая бегунок вправо, подтверждаете, что ознакомлены с условиями кредитного договора. Нажимаете кнопку «Заключить договор», после чего на Ваш номер мобильного телефона должен прийти SMS-код, который Вы вводите в необходимое окошко и нажимаете кнопку «Заключить договор»

14. Ваша заявка перейдет из вкладки «Заявка» во вкладку «Кредиты», где будет отображена вся информация по Вашему кредитному договору (номер договора, сумма договора, дата полного погашения и тд.)

15. Кредитный договор заключен, спасибо что выбрали наш Банк, надеемся на плодотворное сотрудничество! Также Сообщаем Вам, что всю информацию по Вашему кредитному договору Вы можете уточнять по телефону Контакт-Банка 375173111030 или с любого мобильного оператора короткий номер **465** (Life, A1, MTC).